


14/02/2017 16:33 - Saiba o que fazer para sacar o dinheiro do FGTS inativo

A Caixa divulgou, nesta terça-feira (14), detalhes sobre os procedimentos necessários para que os beneficiários que têm saldo em contas inativas do Fundo de Garantia do Tempo de Serviço (FGTS) possam sacar os recursos. Para entender melhor o que é preciso fazer, preparamos um passo a passo com dicas para facilitar o saque.


Passo 1



A primeira coisa que você deve fazer é descobrir se realmente tem algum valor a receber. De acordo com as regras estipuladas pela Caixa Econômica, só terão direito ao saque os trabalhadores com contratos de trabalho finalizados até 31 de dezembro de 2015 que não tenham sacado o benefício.

A Caixa criou uma página especial e um serviço telefônico para tratar das contas inativas. Para descobrir se tem algum valor a receber, o trabalhador deve acessar o site www.caixa.gov.br/contasinasivas ou ligar para 0800-726-2017. O trabalhador receberá um atendimento personalizado para descobrir o valor, a data e o local mais convenientes para os saques.


Passo 2



É importante ficar atento às datas estipuladas para os saques do FGTS. A Caixa [organizou o calendário](#) de acordo com as datas de nascimento dos beneficiários. Quem nasceu em março, abril e maio deve sacar o benefício entre 10 de abril e 11 de maio. Trabalhadores nascidos nos meses de junho, julho e agosto vão sacar entre os dias 12 de maio e 15 de junho. Nascidos em setembro, outubro e novembro vão receber os valores entre 16 de junho e 13 de julho. Já os trabalhadores nascidos em dezembro poderão fazer o saque entre os dias 14 e 31 de julho.

Quem perder a data de saque estipulada pela Caixa, terá uma segunda chance até o dia 31 de julho de 2017. Por exemplo, caso o trabalhador nascido em janeiro deixe de tirar o benefício até o dia 10 de abril, ele terá até 31 de julho para fazer o saque. A Caixa alerta que, após essa data, o trabalhador deverá se enquadrar em outra hipótese de saque (como aposentadoria ou aquisição de moradia própria) para receber os valores.

Passo 3



Os beneficiários terão quatro opções para recebimento dos valores. Quem tem conta-corrente na Caixa poderá pedir o recebimento do crédito em conta [pela internet](#). Não há restrição de valores.

O saque também pode ser feito em caixas eletrônicos desde que o valor não ultrapasse R\$ 3 mil. Para valores até R\$ 1,5 mil, é possível sacar o benefício apenas com a senha do Cartão do Cidadão. Para créditos até R\$ 3 mil, o saque no caixa eletrônico deve ser feito com o Cartão do Cidadão e a respectiva senha.

A retirada do FGTS inativo também pode ser feita em agências lotéricas e correspondentes Caixa Aqui, com a apresentação do Cartão Cidadão, a senha e um documento de identificação. O valor máximo de saque está limitado em R\$ 3 mil.

Por último, o cidadão também pode retirar o dinheiro diretamente nas agências bancárias. Os documentos necessários são o número de inscrição do PIS e o documento de identificação do trabalhador. É recomendado levar também o comprovante da extinção do vínculo (carteira de trabalho ou termo de rescisão do contrato de trabalho).

O Cartão do Cidadão pode ser solicitado em qualquer agência da Caixa. Para que o atendimento seja mais rápido, é necessário ter em mãos o número do PIS. Para cadastrar ou recadastrar a senha, o trabalhador pode se dirigir a uma agência da Caixa. Também há a opção de fazer a Senha Cidadão em uma casa lotérica. Para isso, o trabalhador deve iniciar atendimento no telefone 0800-726-0207.

Fonte: Agência Brasil

Notícias RO